

# คู่มือการใช้งาน (User Manual)

## ระบบรับสมัครนักศึกษาใหม่

วิทยาลัยวิทยาศาสตร์การแพทย์เจ้าฟ้าจุฬาภรณ



สำหรับ ผู้สนใจสมัครสอบ

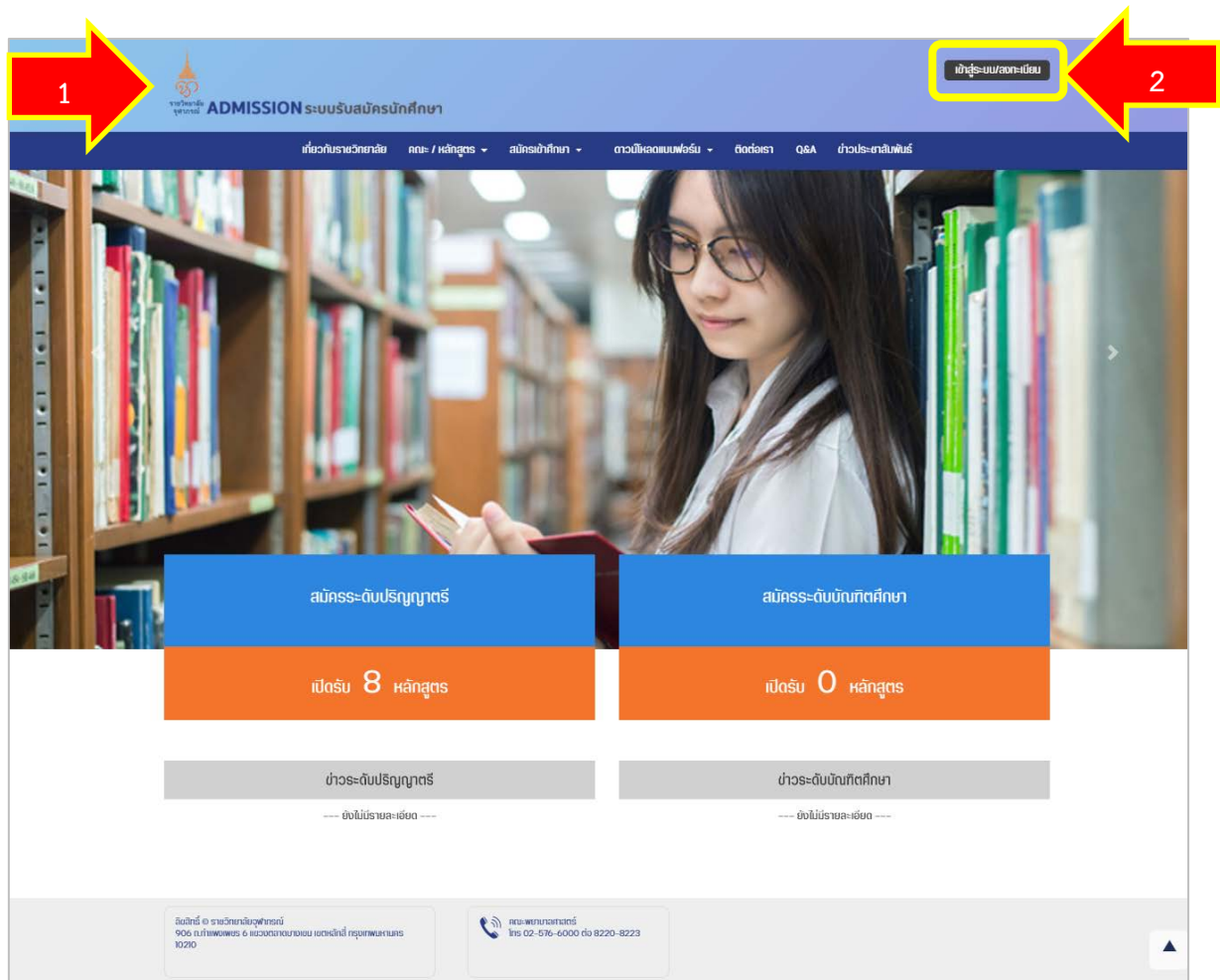
## สารบัญ

1. การลงทะเบียน/ เข้าสู่ระบบ และสมัครเข้าศึกษา .....	1
2. ข้อมูลผู้สมัคร .....	11
2.1 การพิมพ์ข้อมูล .....	11
2.1.1 การพิมพ์ใบชำระเงิน .....	12
2.1.2 การพิมพ์ข้อมูลผู้สมัคร .....	13
3. แก้ไขข้อมูลผู้สมัคร.....	14

## 1. การลงทะเบียน/ เข้าสู่ระบบ และสมัครเข้าศึกษา

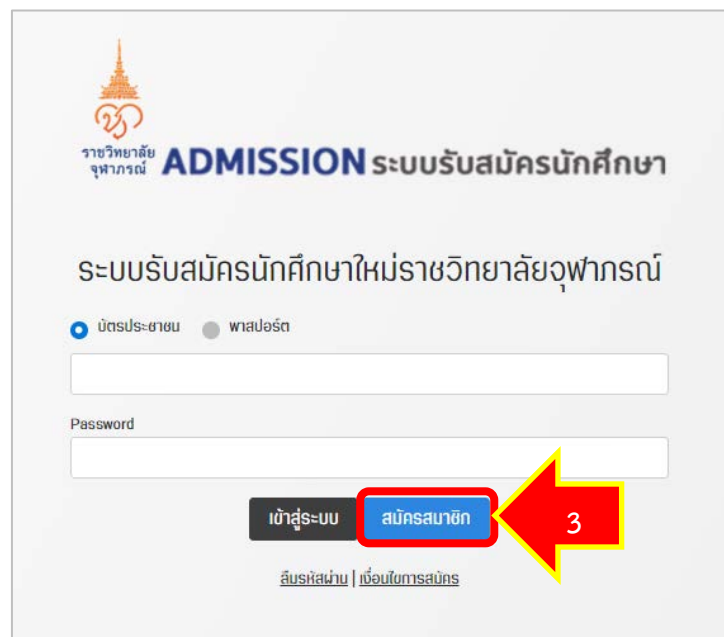
การลงทะเบียนเพื่อสมัครสอบ/ เข้าสู่ระบบ มีขั้นตอนดังนี้

1. เข้าสู่เว็บไซต์รับสมัครนักศึกษาใหม่ วิทยาลัยวิทยาศาสตร์การแพทย์เจ้าฟ้าจุฬาภรณ
2. คลิกปุ่ม เข้าสู่ระบบ/ ลงทะเบียน



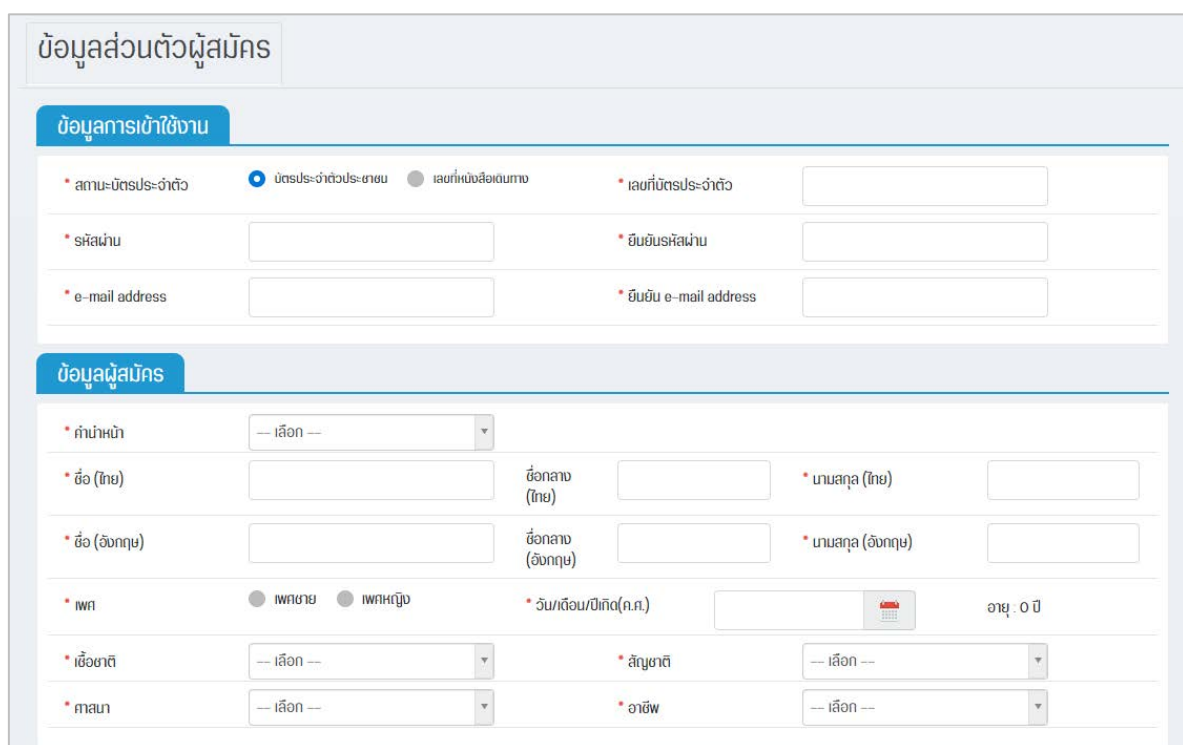
รูปที่ 1 แสดงหน้าจอเว็บไซต์รับสมัครนักศึกษาใหม่ วิทยาลัยวิทยาศาสตร์การแพทย์เจ้าฟ้าจุฬาภรณ

3. แสดงหน้าจอระบบรับสมัครนักศึกษาใหม่ราชวิทยาลัยจุฬาภรณ์ดังรูป ให้คลิกปุ่ม **สมัครสมาชิก**



รูปที่ 2 แสดงหน้าจอระบบรับสมัครนักศึกษาใหม่

4. แสดงหน้าจอแบบฟอร์มสมัครสมาชิกดังรูป กรอกข้อมูลให้ครบถ้วน ได้แก่ ข้อมูลการเข้าใช้งานระบบ ข้อมูลผู้สมัคร, ที่อยู่ตามทะเบียนบ้าน, ที่อยู่ปัจจุบัน, มารดา, บิดา และผู้ปกครอง



รูปที่ 3 แสดงหน้าจอลงทะเบียนสมาชิก

5. เมื่อกรอกข้อมูลการสมัครเรียบร้อยแล้ว ให้คลิกปุ่ม บันทึก

[illegible]

รูปที่ 4 แสดงหน้าจอลงทะเบียนสมาชิก

## 6. ระบบแสดงหน้าจอยืนยันการสมัคร เมื่อตรวจสอบความถูกต้องเรียบร้อยแล้ว ให้คลิกปุ่ม ยืนยัน

☒ ยืนยันการสมัคร

**ข้อมูลการเข้าใช้งาน**

เลขที่บัตรประจำตัว	I-01
รหัสผ่าน	1234
e-mail address	p. .@l.com

**ข้อมูลผู้สมัคร**

ชื่อ-นามสกุล(ไทย)	น.ส. น	ชื่อ - นามสกุล (อังกฤษ)	MS. .
เพศ	หญิง	วันเดือนปีเกิด(ค.ศ.)	08/01/2001 , อายุ 19 ปี
เชื้อชาติ	ไทย	สัญชาติ	ไทย
ศาสนา	พุทธ	อาชีพ	นักเรียน/นิสิต/นักศึกษา

**ที่อยู่ตามทะเบียนบ้าน**

บ้านเลขที่	111	ชื่อหมู่บ้าน	
หมู่ที่		ตรอก/ซอย	
ชื่ออาคาร		ชั้นที่	
ห้อง		ถนน	
จังหวัด	กรุงเทพฯ	อำเภอ/เขต	ยานนาวา
ตำบล/แขวง	บางโพธิ์พอพง	รหัสไปรษณีย์	10120

**ที่อยู่ปัจจุบัน**

บ้านเลขที่	111	ชื่อหมู่บ้าน	
หมู่ที่		ตรอก/ซอย	
ชื่ออาคาร		ชั้นที่	
ห้อง		ถนน	
จังหวัด	กรุงเทพฯ	อำเภอ/เขต	ยานนาวา
ตำบล/แขวง	บางโพธิ์พอพง	รหัสไปรษณีย์	10120
เบอร์โทรศัพท์มือถือ		เบอร์โทรสาร	
เบอร์โทรศัพท์			

**บิดา**

ชื่อ - นามสกุล	นาย สดใส สดใส		
อาชีพ	รับราชการ	รายได้	บาท/เดือน
เบอร์โทรศัพท์		เบอร์โทรศัพท์มือถือ	

**มารดา**

ชื่อ - นามสกุล	นาง ดิถี ดิถี		
อาชีพ	รับราชการ	รายได้	บาท/เดือน
เบอร์โทรศัพท์		เบอร์โทรศัพท์มือถือ	

**ผู้ปกครอง**

ชื่อ - นามสกุล	นาง ดิถี ดิถี		
อาชีพ	รับราชการ	รายได้	บาท/เดือน
เบอร์โทรศัพท์		เบอร์โทรศัพท์มือถือ	098
e-mail address			

รูปที่ 5 แสดงหน้าจอยืนยันการสมัคร

7. เมื่อยืนยันการสมัครเรียบร้อยแล้ว ระบบจะแสดงเงื่อนไขการสมัคร อ่านเงื่อนไขเรียบร้อยแล้ว หากต้องการสมัครให้ กดปุ่ม **ยอมรับเงื่อนไข**

**การสมัครเข้าเป็นนักศึกษา**

1. ผู้ประสงค์สมัครเข้าเป็นนักศึกษาจะต้องตรวจสอบด้วยตนเองว่ามีคุณสมบัติครบถ้วนทุกประการ ตามประกาศราชวิทยาลัยจุฬาภรณ์
2. การสมัครจะสมบูรณ์ต่อเมื่อได้ชำระเงินค่าธรรมเนียมการสมัคร ภายในระยะเวลาที่กำหนด หากผู้สมัครต้องการเปลี่ยนแปลงการเลือกสาขาวิชา/วิชาเอก จะต้องทำการสมัครใหม่และชำระเงินค่าธรรมเนียมการสมัครให้เสร็จสิ้นภายในวันปิดรับสมัคร
3. ราชวิทยาลัยจุฬาภรณ์จะถือข้อมูลครั้งสุดท้ายที่มีการชำระเงินค่าธรรมเนียมการสมัครเรียบร้อยแล้วเป็นสำคัญ และราชวิทยาลัยจุฬาภรณ์จะไม่คืนเงินค่าสมัครที่ชำระไปแล้ว ไม่ว่ากรณีใดๆ ทั้งสิ้น หากชำระเงินน้อยกว่าที่กำหนด ราชวิทยาลัยจุฬาภรณ์จะไม่คืนเงินไม่ว่ากรณีใดๆ ทั้งสิ้นและถือเป็นโมฆะ และต้องชำระเงินใหม่ทั้งหมด กรณีที่ชำระเงินมากกว่าที่กำหนด ราชวิทยาลัยจุฬาภรณ์จะไม่คืนส่วนที่เกินให้ไม่ว่ากรณีใดๆ ทั้งสิ้น หากตรวจสอบภายหลังว่าผู้สมัครขาดคุณสมบัติข้อใดข้อหนึ่งตามที่ระบุไว้ในประกาศฯ แม้จะผ่านกระบวนการคัดเลือกเข้าเป็นนักศึกษาแล้วก็ตาม จะถูกตัดสิทธิ์ในการคัดเลือกครั้งนี้โดยไม่ได้รับเงินที่ชำระไว้แล้วคืนไม่ว่ากรณีใดๆ ทั้งสิ้น ราชวิทยาลัยจุฬาภรณ์เปิดรับสมัครคัดเลือกเข้าเป็นนักศึกษาระดับปริญญาตรี (รับตรง) สองประเภท ได้แก่ ประเภทรับตรงทั่วไป และประเภทโครงการต่างๆ ผู้สมัครสามารถสมัครประเภทรับตรงทั่วไป เพียง 1 สาขาวิชา/วิชาเอก และ/หรือสมัครประเภทโครงการต่างๆ ได้เพียง 1 โครงการ 1 สาขาวิชา/วิชาเอก เท่านั้น (ยกเว้นโครงการนักกีฬาสามารถเลือกสมัครได้ครั้งละ 3 สาขาวิชา/วิชาเอก) หากพบว่าสมัครมากกว่าที่ระบุข้างต้น ราชวิทยาลัยจุฬาภรณ์จะถือข้อมูลครั้งสุดท้ายที่มีการชำระเงินค่าธรรมเนียมการสมัครเรียบร้อยแล้วเป็นสำคัญ และราชวิทยาลัยจุฬาภรณ์จะไม่คืนเงินค่าสมัครที่ชำระไปแล้ว ไม่ว่ากรณีใดๆ ทั้งสิ้น


7

ยอมรับเงื่อนไข

ยกเลิก

รูปที่ 6 แสดงหน้าจอยอมรับเงื่อนไข

8. แสดงหน้าจอแจ้งการบันทึกข้อมูลผู้สมัครเสร็จสิ้นดังรูป ผู้สมัครสามารถกดที่ **รายละเอียดการสมัคร** ระบบจะแสดงไปหน้าข้อมูลผู้สมัคร



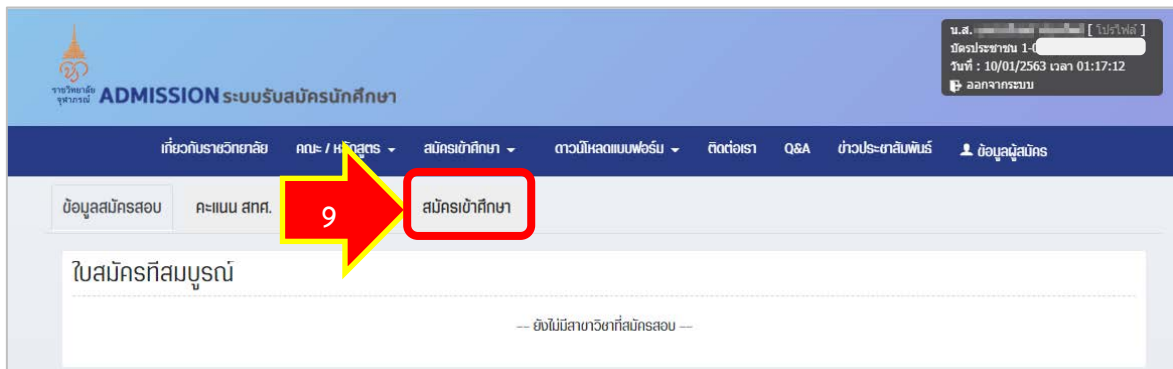
การบันทึกข้อมูลของท่านเสร็จเรียบร้อยแล้ว

รายละเอียดการสมัคร

ปิด

รูปที่ 7 แสดงหน้าจอแจ้งการบันทึกข้อมูลเรียบร้อยแล้ว

9. เมื่อมายังหน้าข้อมูลผู้สมัคร ให้เลือกที่แท็บ **สมัครเข้าศึกษา** เพื่อเลือกรอบการสอบ



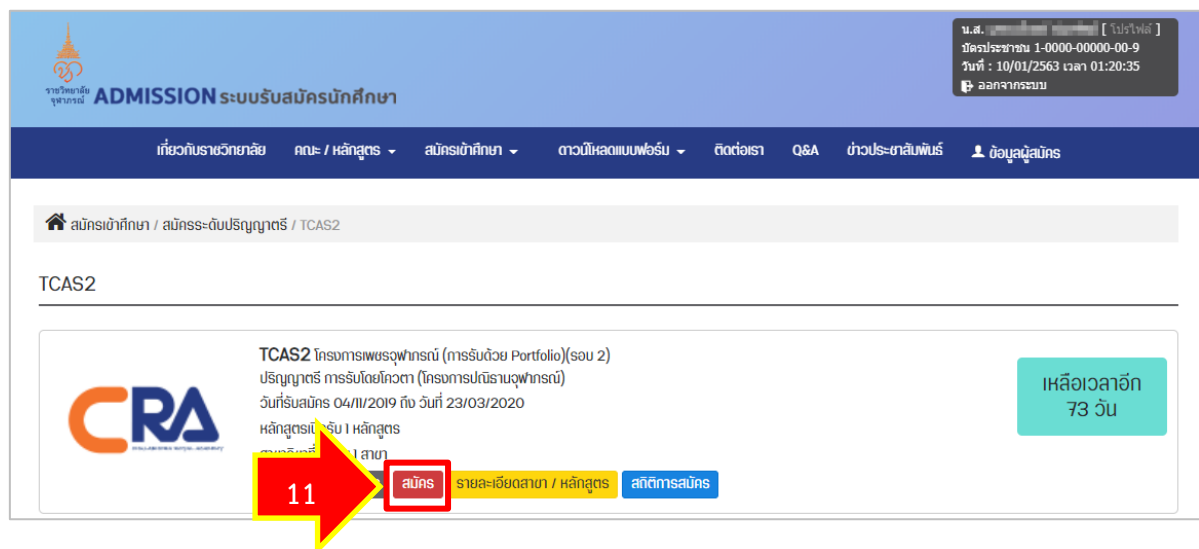
รูปที่ 8 แสดงหน้าจอสมัครเข้าศึกษา

10. สำหรับผู้สมัคร TCAS รูปแบบที่ 1 การรับด้วย Portfolio โดยไม่สอบข้อเขียน ให้เลือกรอบดังรูป



รูปที่ 9 แสดงหน้าจอการเลือกรอบการสอบ

11. ระบบฯ แสดงรอบการสมัคร ให้คลิกปุ่ม **สมัคร**



รูปที่ 10 แสดงหน้าจอระบบการสมัคร



12. กรอกข้อมูลการสมัครสอบให้ครบถ้วน โดยเฉพาะหัวข้อที่มีเครื่องหมายดอกจันกำกับ (\*)
13. หลังจากกรอกข้อมูลการสมัครเรียบร้อยแล้วให้คลิกปุ่ม บันทึก

ข้อมูลการสมัครสอบ

ข้อมูลการสมัครสอบ

ประเภทหลักสูตร

ปโท

สมัครระดับ

ปริญญาตรี (DI)

Clearing House

รอบที่ 2 การรับโดยโควตา (โครงการพัฒนาศักยภาพ) (โครงการพัฒนาศักยภาพ (การรับด้วย Portfolio))

ประเภทการเข้าศึกษา

โครงการพัฒนาศักยภาพ (การรับด้วย Portfolio)

ลำดับ

\* สาขาวิชา

\* กลุ่มสาขาวิชา

\* ประเภทการคัดเลือก

\* สาขา

1

-- เลือก --

-- เลือก --

-- เลือก --

-- เลือก --

ข้อมูลการศึกษาที่ใช้ในการสมัครสอบ

\* จุดจบการศึกษา

-- เลือก --

\* จังหวัดที่จบการศึกษา

-- เลือก --

\* ชื่อสถานศึกษา

-- เลือก --

\* แผนการเรียนมัธยมศึกษา

-- เลือก --

สาขาที่จบ (สำหรับผู้สมัครระดับมัธยมศึกษา)

\* เลขประจำตัวนักเรียน/นักศึกษา

\* คะแนนเฉลี่ยสะสม

ข้อมูลการศึกษานอื่นๆ

เพิ่มข้อมูล

ลำดับ

จุดจบการศึกษา

สาขาที่จบ

จังหวัดที่จบการศึกษา

ชื่อสถานศึกษา

ลบ

1

-- เลือก --

-- เลือก --

-- เลือก --

ลบ

หลักฐานการสมัคร

ลำดับ

ชื่อหลักฐาน

จำนวน

แบบไฟล์

-- กรุณาเลือกสาขาวิชาที่สมัครสอบก่อน --

\* ไฟล์แนบต้องอยู่ในรูปแบบ pdf, doc, docx, jpg, png และขนาดไฟล์ไม่เกิน 10 MB ต่อ 1 ไฟล์แนบ

ผลคะแนนสอบภาษาอังกฤษ

ลำดับ

ผลคะแนนสอบภาษาอังกฤษ

คะแนนต่ำสุด

คะแนนที่ได้

แบบไฟล์

-- กรุณาเลือกสาขาวิชาที่สมัครสอบก่อน --

\* ไฟล์แนบต้องอยู่ในรูปแบบ pdf, doc, docx, jpg, png และขนาดไฟล์ไม่เกิน 10 MB ต่อ 1 ไฟล์แนบ

แหล่งที่ทราบข่าวการรับสมัคร

เลือก

ลำดับ

ชื่อแหล่งที่ทราบข่าว (ไทย)

ชื่อแหล่งที่ทราบข่าว (อังกฤษ)

1

เว็บไซต์

Web Site

2

ป้ายโฆษณา

Signboard

3

ฟองน้ำ

Facebook

4

ไลน์

Line

5

ผู้ปกครอง

6

การออกใบประกาศนียบัตร

7

Open House

8

อื่นๆ

บันทึก

รูปที่ 11 แสดงหน้าจอบันทึกการสมัครสอบ

14. ระบบแสดงหน้าจอยืนยันการสมัครดังรูป

ยืนยันการสมัคร

ข้อมูลผู้สมัคร

ชื่อ - นามสกุล (ไทย)	น.ส. <div></div>	ชื่อ - นามสกุล (อังกฤษ)	น.ส. <div></div>
เพศ	หญิง	วันเดือนปีเกิด(ค.ศ.)	08/01/2001 , อายุ 19 ปี
เชื้อชาติ	ไทย	สัญชาติ	ไทย
ศาสนา	พุทธ	อาชีพ	นักเรียน/นิสิต/นักศึกษา

ที่อยู่ตามทะเบียนบ้าน

บ้านเลขที่	111	ชื่อหมู่บ้าน	
หมู่ที่		ตรอก/ซอย	
ชื่ออาคาร		ชั้นที่	
ห้อง		ถนน	
จังหวัด	กรุงเทพมหานคร	อำเภอ/เขต	ยานนาวา
ตำบล/แขวง	บางโพพวง	รหัสไปรษณีย์	10120

ที่อยู่ปัจจุบัน

บ้านเลขที่	111	ชื่อหมู่บ้าน	
หมู่ที่		ตรอก/ซอย	
ชื่ออาคาร		ชั้นที่	
ห้อง		ถนน	
จังหวัด	กรุงเทพมหานคร	อำเภอ/เขต	ยานนาวา
ตำบล/แขวง	บางโพพวง	รหัสไปรษณีย์	10120
เบอร์โทรศัพท์มือถือ	09- <div></div>	เบอร์โทรสาร	
เบอร์โทรแฟกซ์			

บิดา

ชื่อ - นามสกุล	นาย สดิส สดิส		
อาชีพ	รับราชการ	รายได้	0.00 บาท/เดือน
เบอร์โทรแฟกซ์		เบอร์โทรแฟกซ์มือถือ	

มารดา

ชื่อ - นามสกุล	นาง ดิวิ ดิวิ		
อาชีพ	รับราชการ	รายได้	0.00 บาท/เดือน
เบอร์โทรแฟกซ์		เบอร์โทรแฟกซ์มือถือ	

ผู้ปกครอง

ชื่อ - นามสกุล	นาง ดิวิ ดิวิ		
อาชีพ	รับราชการ	รายได้	0.00 บาท/เดือน
เบอร์โทรแฟกซ์		เบอร์โทรแฟกซ์มือถือ	<div></div>
e-mail address			

ข้อมูลที่สมัครสอบ

สมัครระดับ	ปริญญาตรี (ปี)		
Clearing House	รอบที่ 1 การรับด้วย Portfolio (โครงการเพชรพูนทรัพย์)		
ประเภทการเข้าศึกษา	โครงการเพชรพูนทรัพย์ (การรับด้วย Portfolio)		
ลำดับ	สาขาวิชา	กลุ่มสาขาวิชา	ประเภทการคัดเลือก
1	01001 - พยาบาลศาสตรบัณฑิต	พยาบาลศาสตรบัณฑิต	สอบคัดเลือก
	ลำดับ	วิชาสอบ	
1	AB018 สอบแก้โจทย์ด้วยวิธีพีชคณิตและอนุกรม		
		04/10/2019 8.00 น. - 16.00 น.	

รูปที่ 12 แสดงหน้าจอยืนยันสมัครสอบ

## 15. จากนั้นคลิกปุ่ม ยืนยัน

ข้อมูลการศึกษาที่ใช้ในการสมัครสอบ

วุฒิการศึกษา	สำเร็จมัธยมศึกษาปีที่ 6	สาขาที่จบ (สำหรับผู้สมัครระดับบัณฑิตศึกษา)	
จังหวัดที่ตั้งสถานศึกษา	ตรัง	ชื่อสถานศึกษา	โรงเรียนจุฬาภรณราชวิทยาลัย ตรัง
แผนการเรียนมัธยมปลาย	เน้นวิทยาศาสตร์และคณิตศาสตร์	เลขประจำตัวนักเรียน/นักศึกษา	31972
คะแนนเฉลี่ยสะสม	3.80		

ข้อมูลการศึกษาอื่นๆ

ลำดับ	วุฒิการศึกษา	สาขาที่จบ	จังหวัดที่ตั้งสถานศึกษา	ชื่อสถานศึกษา
1				

หลักฐานการสมัคร

ลำดับ	ชื่อหลักฐาน	แนบไฟล์
-------	-------------	---------

รายชื่อที่ยื่นผลสอบ

ลำดับ	รายชื่อที่ยื่นผลสอบ	คะแนนต่ำสุด	คะแนนที่ได้	แนบไฟล์
-------	---------------------	-------------	-------------	---------

กำหนดแหล่งที่ทราบข่าวสาร

เลือก	ลำดับ	ชื่อแหล่งที่มา (ไทย)	ชื่อแหล่งที่มา (อังกฤษ)
<input checked="" type="checkbox"/>	1	เว็บไซต์	Web Site
<input checked="" type="checkbox"/>	2	ป้ายโฆษณา	Signboard
<input type="checkbox"/>	3	เฟซบุ๊ก	Facebook
<input type="checkbox"/>	4	ไลน์	Line
<input type="checkbox"/>	5	ผู้ปกครอง	
<input type="checkbox"/>	6	การออกบูธประชาสัมพันธ์ของคณะ	
<input type="checkbox"/>	7	Open House	
<input type="checkbox"/>	8	อื่นๆ	

แก้ไข

ยืนยัน

รูปที่ 13 แสดงหน้าจอยืนยันสมัครสอบ

16. ระบบฯ จะแสดงเงื่อนไขการสมัคร อ่านเงื่อนไขเรียบร้อย หากต้องการสมัครให้ กดปุ่ม ยอมรับเงื่อนไข

1. ผู้ประสงค์สมัครเข้าเป็นนักศึกษาจะต้องตรวจสอบด้วยตนเองว่ามีคุณสมบัติครบถ้วนทุกประการ ตามประกาศราชวิทยาลัยพารณต์
2. การสมัครจะสมบูรณ์ต่อเมื่อได้ชำระเงินค่าธรรมเนียมการสมัคร ภายในระยะเวลาที่กำหนด หากผู้สมัครต้องการเปลี่ยนแปลงการเลือกสาขาวิชา/วิชาเอก จะต้องทำการสมัครใหม่และชำระเงินค่าธรรมเนียมการสมัครให้เสร็จสิ้นภายในวันปิดรับสมัคร
3. ราชวิทยาลัยพารณต์จะถือข้อมูลครั้งสุดท้ายสุดที่มีการชำระเงินค่าธรรมเนียมเรียบร้อยแล้วเป็นสำคัญ และราชวิทยาลัยพารณต์จะไม่คืนเงินค่าสมัครที่ชำระไปแล้ว ไม่ว่ากรณีใดๆ ทั้งสิ้น หากชำระเงินน้อยกว่าที่กำหนด ราชวิทยาลัยพารณต์จะไม่คืนให้ไม่ว่ากรณีใดๆ ทั้งสิ้นและถือเป็นโมฆะ และต้องชำระเงินใหม่ทั้งหมด กรณีที่ชำระเงินมากกว่าที่กำหนด ราชวิทยาลัยพารณต์จะไม่คืนส่วนที่เกินให้ไม่ว่ากรณีใดๆ ทั้งสิ้น หากตรวจพบภายหลังว่าผู้สมัครขาดคุณสมบัติข้อใดข้อหนึ่งตามที่ระบุไว้ในประกาศฯ แม้จะผ่านกระบวนการคัดเลือกเข้าเป็นนักศึกษาแล้วก็ตาม จะถูกตัดสิทธิ์ในการคัดเลือกครั้งถัดไปโดยไม่ได้รับเงินที่ชำระไว้แล้วคืนไม่ว่ากรณีใดๆ ทั้งสิ้น ราชวิทยาลัยพารณต์ไม่รับสมัครคัดเลือกเข้าเป็นนักศึกษาระดับปริญญาตรี (รับตรง) สองประเภท ได้แก่ ประเภทรับตรงทั่วไป และประเภทโครงการต่างๆ ผู้สมัครสามารถสมัครประเภทรับตรงทั่วไป เพียง 1 สาขาวิชา/วิชาเอก และ/หรือสมัครประเภทโครงการต่างๆ ได้เพียง 1 โครงการ 1 สาขาวิชา/วิชาเอก เท่านั้น (ยกเว้นโครงการนักกีฬาสามารถเลือกสมัครได้ครั้งละ 3 สาขาวิชา/วิชาเอก) หากพบว่ามีสมัครมากกว่าที่ระบุข้างต้น ราชวิทยาลัยพารณต์จะถือข้อมูลครั้งสุดท้ายสุดที่มีการชำระเงินค่าธรรมเนียมเรียบร้อยแล้วเป็นสำคัญ และราชวิทยาลัยพารณต์จะไม่คืนเงินค่าสมัครที่ชำระไปแล้ว ไม่ว่ากรณีใดๆ ทั้งสิ้น

รูปที่ 14 แสดงหน้าจอการสมัครเข้าเป็นนักศึกษา

17. เมื่อบันทึกข้อมูลการสมัครเรียบร้อยแล้วสามารถพิมพ์แบบฟอร์มการชำระเงิน และพิมพ์ข้อมูลการสมัครได้ทันที

A green checkmark icon inside a circle is at the top. Below it, the text reads: "การบันทึกข้อมูลของท่านเสร็จเรียบร้อยแล้ว" (Your data recording is complete). Underneath that, it says: "กรุณาชำระเงิน ภายใน 1 วันทำการ หลังจากบันทึกข้อมูลการสมัคร การสมัครจะเสร็จสมบูรณ์ เมื่อท่านชำระเงิน" (Please pay within 1 business day after recording the application data. The application will be complete when you pay). At the bottom, there are two blue buttons: "พิมพ์แบบฟอร์มการชำระเงิน" (Print payment form) and "พิมพ์ข้อมูลการสมัคร" (Print application data). Below the buttons is the text "รายละเอียดการสมัคร" (Application details). At the very bottom is a red button with the text "ปิด" (Close). A large red arrow with the number "17" points to the right, indicating the next slide.

รูปที่ 15 แสดงหน้าจอแจ้งบันทึกเสร็จเรียบร้อยแล้ว

## 2. ข้อมูลผู้สมัคร

หลังจากบันทึกการสมัครสอบแล้ว สามารถดูข้อมูลและพิมพ์ข้อมูลโดยมีขั้นตอนดังนี้

1. คลิกเมนู ข้อมูลผู้สมัคร
2. ระบบแสดงหน้าจอข้อมูลสมัครสอบดังรูป ประกอบด้วย ใบสมัครที่สมบูรณ์ ใบสมัครที่ไม่สมบูรณ์

### 2.1 การพิมพ์ข้อมูล

- 1) การพิมพ์ใบชำระเงิน ให้คลิกปุ่ม พิมพ์ใบชำระเงิน
- 2) การพิมพ์ข้อมูลการสมัคร ให้คลิกปุ่ม ข้อมูลการสมัคร

ข้อมูลสมัครสอบ

คะแนน สกศ.

ข้อมูลผู้สมัคร

สมัครเข้าศึกษา

ใบสมัครที่สมบูรณ์

— ยังไม่มีสาขาวิชาที่สมัครสอบ —

ใบสมัครที่ไม่สมบูรณ์

TCAS รอบที่ 1 : ปริญญาตรี (ปี) : โครงการเพชรจุฬาภรณ์ (การรับด้วย Portfolio) สถานะการชำระเงิน : ยังไม่ชำระเงิน (มีผล)

วันที่สมัคร 10/01/2020 เลขที่รับสมัคร 63130100013

พิมพ์ใบชำระเงิน

ข้อมูลการสมัคร

ลำดับที่ 1 พยาบาลศาสตรบัณฑิต คณะพยาบาลศาสตร์

ขั้นตอนการประกาศผล

ชื่อขั้นตอน	ช่วงเวลาที่ใช้ประกาศผล	สถานะ
ประกาศผลผู้ผ่านเกณฑ์การพิจารณาคุณสมบัติ มีสิทธิ์เข้าสอบสัมภาษณ์ (ขั้นที่ 1)	26/09/2019 เวลา 18.00 น.	รอดำเนินการ

รายละเอียดในการเข้าสอบ

ลำดับที่	วิชาที่สอบ	เลขที่นั่งสอบ	วันที่	เวลา	สถานที่
ยังไม่มีรายละเอียด					

รูปที่ 16 แสดงหน้าจอข้อมูลสมัครสอบ

## 2.1.1 การพิมพ์ใบชำระเงิน

### 1. การพิมพ์ใบชำระเงิน ให้คลิกปุ่ม พิมพ์ใบชำระเงิน

ข้อมูลสมัครสอบ
คะแนน สกศ.
ข้อมูลผู้สมัคร
สมัครเข้าศึกษา

ใบสมัครที่สมบูรณ์

— ยังไม่มีสาขาวิชาที่สมัครสอบ —

ใบสมัครที่ไม่สมบูรณ์

TCAS รอบที่ 1 : ประยุกต์ (ปี) : โครงการเพชรพารณ (การรับด้วย Portfolio) สถานะการชำระเงิน : **ยังไม่ชำระเงิน (มีผล)**  
วันที่สมัคร 10/01/2020 เลขที่รับสมัคร 63130100013

ลำดับที่ 1 พยาบาลศาสตรบัณฑิต คณะพยาบาลศาสตร์

1

พิมพ์ใบชำระเงิน

ข้อมูลการสมัคร

รูปที่ 17 แสดงหน้าจอข้อมูลสมัครสอบ

2. แสดงหน้าจอพิมพ์ใบชำระเงินในรูปแบบไฟล์ PDF ผู้สมัครสามารถพิมพ์ใบชำระเงินเพื่อนำไปชำระเงินที่เคาเตอร์ธนาคารหรือที่ทำการไปรษณีย์ และเก็บไว้เป็นหลักฐานการสมัคร

payment\_print.php
1 / 1

2

ใบฝากชำระเงินค่าสมัครเข้าเรียน (Bill Payment Pay-in Slip)

ราชวิทยาลัยอุบลราชธานี  
 ที่อยู่ 54 ถนนพหลโยธิน แขวงตลาดบางเขน  
 หมู่ที่ 10 ตำบลตลาดบางเขน 10210  
 โทรศัพท์ 0-2576-6000 โทร 0-257-6111

สาขา/Branch.....วันที่/Date 10/01/2563

ชื่อ/Name น.ส.  
 รหัสลูกค้า/Customer No (Ref 1) 63130100013  
 หมายเลขอ้างอิง/Reference No (Ref 2) 10000000000009

เพื่อนำเข้าบัญชี ราชวิทยาลัยอุบลราชธานี เพื่อ วิทยาลัยวิทยาศาสตร์การแพทย์ เจ้าฟ้าจุฬาภรณ  
 ธนาคารไทยพาณิชย์ เลขที่บัญชี 468-060643-2 (Bill Payment) วันครบกำหนดชำระ 18/12/2562

<input type="checkbox"/> เช็ค/Cheque	<input type="checkbox"/> เงินสด/Cash	จำนวนเงิน (บาท)/Amount (Bath)->	200.00
ชื่อบริษัท สาขา/Bank-Branch		หมายเลขเช็ค/Cheque No.	จำนวนเงิน/Amount
จำนวนเงินในคำ/Amount in Words		200.00	

ชื่อผู้ฝากเงิน/Deposit by ..... โทรศัพท์/Telephone ..... สำหรับเจ้าหน้าที่ธนาคาร

ใบฝากเงินนี้ใช้ชำระหนี้ได้ ธนาคารไทยพาณิชย์ ทุกสาขาทั่วประเทศ หรือจะชำระเงินที่เคาเตอร์ธนาคาร

ใบฝากชำระเงินค่าสมัครเข้าเรียน (Bill Payment Pay-in Slip)

ราชวิทยาลัยอุบลราชธานี  
 ที่อยู่ 54 ถนนพหลโยธิน แขวงตลาดบางเขน  
 หมู่ที่ 10 ตำบลตลาดบางเขน 10210  
 โทรศัพท์ 0-2576-6000 โทร 0-257-6111

สาขา/Branch.....วันที่/Date 10/01/2563

ชื่อ/Name น.ส.  
 รหัสลูกค้า/Customer No (Ref 1) 63130100013  
 หมายเลขอ้างอิง/Reference No (Ref 2) 10000000000009

เพื่อนำเข้าบัญชี ราชวิทยาลัยอุบลราชธานี เพื่อ วิทยาลัยวิทยาศาสตร์การแพทย์ เจ้าฟ้าจุฬาภรณ  
 ธนาคารไทยพาณิชย์ เลขที่บัญชี 468-060643-2 (Bill Payment) วันครบกำหนดชำระ 18/12/2562

<input type="checkbox"/> เช็ค/Cheque	<input type="checkbox"/> เงินสด/Cash	จำนวนเงิน (บาท)/Amount (Bath)->	200.00
ชื่อบริษัท สาขา/Bank-Branch		หมายเลขเช็ค/Cheque No.	จำนวนเงิน/Amount
จำนวนเงินในคำ/Amount in Words		200.00	

ชื่อผู้ฝากเงิน/Deposit by ..... โทรศัพท์/Telephone ..... สำหรับเจ้าหน้าที่ธนาคาร

09940001581810163130100013100000000000920000

รูปที่ 18 แสดงหน้าจอพิมพ์ใบชำระเงิน

## 2.1.2 การพิมพ์ข้อมูลผู้สมัคร

### 1. การพิมพ์ข้อมูลผู้สมัคร ให้คลิกปุ่ม ข้อมูลการสมัคร

ข้อมูลสมัครสอบ
คะแนน สกศ.
ข้อมูลผู้สมัคร
สมัครเข้าศึกษา

ใบสมัครที่สมบูรณ์

-- ยังไม่มีสาขาวิชาที่สมัครสอบ --

ใบสมัครที่ไม่สมบูรณ์

TCAS รอบที่ 1 : ประยุกต์ (ปี) : โครงการเพชรพูนทรัพย์ (การรับด้วย Portfolio) สถานะการชำระเงิน : **ยังไม่ชำระเงิน (มีผล)**  
วันที่สมัคร 10/01/2020 เลขที่รับสมัคร 63130100013

ลำดับที่ 1 พยาบาลศาสตรบัณฑิต คณะพยาบาลศาสตร์


1

ข้อมูลการสมัคร

รูปที่ 19 แสดงหน้าจอข้อมูลสมัครสอบ

### 2. แสดงหน้าจอข้อมูลผู้สมัครในรูปแบบไฟล์ PDF ผู้สมัครสามารถสั่งพิมพ์ข้อมูล และเก็บไว้เป็นหลักฐานการสมัครได้ตามต้องการ

ข้อมูลการสมัคร
1 / 2



ราชวิทยาลัยจุฬาภรณ์
ข้อมูลการสมัคร

1. ชื่อ-นามสกุล : น.ส. [REDACTED]  
MS. I  
2. เลขที่รับสมัคร : 63130100013  
3. สาขาที่สมัคร : 01001 พยาบาลศาสตรบัณฑิต

กลุ่มสาขาวิชา : โครงการเพชรพูนทรัพย์ (การรับด้วย Portfolio) สภาพ : ปกติ

กำหนดการ	วัน-เวลา
ประกาศรายชื่อผู้ผ่านการสอบสัมภาษณ์	16/10/2019 เวลา 18.00 น.
ประกาศผลผู้ผ่านการพิจารณาคุณสมบัติ	26/09/2019 เวลา 18.00 น.
มีสิทธิ์เข้าสอบสัมภาษณ์ (ขั้นที่ 1)	
ประกาศรายชื่อผู้มีสิทธิ์เข้าศึกษา	08/11/2019 เวลา 18.00 น.

วิชาสอบ	วัน-เวลา
สอบที่บุคคลคือวิชาชีพและสอบสัมภาษณ์	04/10/2019 เวลา 08.00-16.00 น.

ช่วงเวลาในการตรวจสอบข้อมูล	วัน-เวลา
ช่วงวันที่รับที่ผ่าน Clearing House	-
ช่วงวันที่ตรวจสอบคะแนน สกศ.	-

4. เลขบัตรประชาชน : 1-0000-00000-00-9  
5. เลขที่ Passport : [REDACTED]  
6. เพศ : หญิง วัน เดือน ปีเกิด : 08/01/2001  
7. เชื้อชาติ : ไทย  
สัญชาติ : ไทย  
ศาสนา : พุทธ  
8. ที่อยู่ติดต่อได้รวดเร็ว : บ้านเลขที่ 111 แขวง บางโพธิ์พอง เขต ยานนาวา กรุงเทพฯ รหัสไปรษณีย์ 10120  
ขณะนี้พักแผลการสอบ :  
โทรศัพท์บ้าน : [REDACTED]  
โทรศัพท์มือถือ : [REDACTED]  
9. อีเมล : [REDACTED]  
10. รหัสผ่าน : 12345678  
11. ชื่อบิดา : นาย สดใส สดใส  
ชื่อมารดา : นาง ศิโร ศิโร  
ชื่อผู้ปกครอง : นาง ศิโร ศิโร  
12. วุฒิการศึกษา : สำเร็จมัธยมศึกษาปีที่ 6

2

รูปที่ 20 แสดงหน้าจอพิมพ์ข้อมูลผู้สมัคร

### 3. แก้ไขข้อมูลผู้สมัคร

1. สามารถเรียกดูและแก้ไขข้อมูลผู้สมัคร คลิกเมนู **ข้อมูลผู้สมัคร**
2. กรณีต้องการแก้ไขข้อมูลผู้สมัคร ให้คลิกปุ่ม **แก้ไข**

ข้อมูลผู้สมัครสอบ
คะแนน สกศ.
ข้อมูลผู้สมัคร

ข้อมูลผู้สมัคร

ชื่อ - นามสกุล(ไทย)	น.ส. [REDACTED]	ชื่อ - นามสกุล (อังกฤษ)	MS. [REDACTED]
เพศ	หญิง	วันเดือนปีเกิด(ค.ศ.)	08/01/2001 อายุ 19 ปี
เชื้อชาติ	ไทย	สัญชาติ	ไทย
ศาสนา	พุทธ	อาชีพ	นักเรียน/นิสิต/นักศึกษา

ที่อยู่ตามทะเบียนบ้าน

บ้านเลขที่	III	ชื่อหมู่บ้าน	
หมู่ที่		ตรอก/ซอย	
ชื่ออาคาร		ชั้นที่	
ห้อง		ถนน	
จังหวัด	กรุงเทพฯ	อำเภอ/เขต	ยานนาวา
ตำบล/แขวง	บางโพธิ์พอพง	รหัสไปรษณีย์	10120

ที่อยู่ปัจจุบัน

บ้านเลขที่	III	ชื่อหมู่บ้าน	
หมู่ที่		ตรอก/ซอย	
ชื่ออาคาร		ชั้นที่	
ห้อง		ถนน	
จังหวัด	กรุงเทพฯ	อำเภอ/เขต	ยานนาวา
ตำบล/แขวง	บางโพธิ์พอพง	รหัสไปรษณีย์	10120
เบอร์โทรศัพท์มือถือ	[REDACTED]	เบอร์โทรศัพท์	
เบอร์โทรสาร			

บิดา

ชื่อ - นามสกุล	นาย สดใส สดใส		
อาชีพ	รับราชการ	รายได้	0.00 บาท/เดือน
เบอร์โทรศัพท์มือถือ		เบอร์โทรศัพท์	

มารดา

ชื่อ - นามสกุล	นาง ดิฉิ ดิฉิ		
อาชีพ	รับราชการ	รายได้	0.00 บาท/เดือน
เบอร์โทรศัพท์มือถือ		เบอร์โทรศัพท์	

ผู้ปกครอง

ชื่อ - นามสกุล	นาง ดิฉิ ดิฉิ		
อาชีพ	รับราชการ	รายได้	0.00 บาท/เดือน
เบอร์โทรศัพท์มือถือ	[REDACTED]	เบอร์โทรศัพท์	
e-mail address			

แก้ไข

รูปที่ 21 แสดงหน้าจอข้อมูลผู้สมัคร



3. แก้ไขข้อมูลผู้สมัครในส่วนที่ต้องการ

4. เมื่อแก้ไขเรียบร้อยแล้วให้คลิกปุ่ม **บันทึก**

ข้อมูลผู้สมัคร

\* ลำดับเข้า

ม.ล.

\* ชื่อ (ไทย)

ชื่อกลาง (ไทย)

\* นามสกุล (ไทย)

\* ชื่อ (อังกฤษ)

ชื่อกลาง (อังกฤษ)

\* นามสกุล (อังกฤษ)

\* เพศ

ชาย

หญิง

\* วันเกิดแบบปี/เดือน/วัน

08/01/2001

อายุ: 19 ปี

\* เมืองเกิด

ฉะเชิงเทรา

\* สัญชาติ

ไทย

\* ภาษา

พม่า

\* อาชีพ

นักเรียนมัธยมศึกษา

ที่อยู่ตามทะเบียนบ้าน

\* บ้านเลขที่

111

ชื่อหมู่บ้าน

หมู่ที่

ตรอกซอย

ชื่ออาคาร

อื่นที่

ห้อง

ถนน

\* จังหวัด

กรุงเทพมหานคร

\* อำเภอ/เขต

บางนา

\* ตำบล/แขวง

บางโพธิ์

รหัสไปรษณีย์

10120

ที่อยู่ปัจจุบัน

\* บ้านเลขที่

111

ชื่อหมู่บ้าน

หมู่ที่

ตรอกซอย

ชื่ออาคาร

อื่นที่

ห้อง

ถนน

\* จังหวัด

กรุงเทพมหานคร

\* อำเภอ/เขต

บางนา

\* ตำบล/แขวง

บางโพธิ์

รหัสไปรษณีย์

10120

\* เบอร์โทรศัพท์มือถือ

เบอร์โทรศัพท์

เบอร์โทรสาร

บิดา

\* ลำดับเข้า

นาย

\* ชื่อ

สกล ใส

ชื่อกลาง

\* นามสกุล

สกล ใส

\* อาชีพ

รับราชการ

รายได้

0.00

บาท/เดือน

เบอร์โทรศัพท์มือถือ

เบอร์โทรศัพท์

มารดา

\* ลำดับเข้า

นาง

\* ชื่อ

สกล ใส

ชื่อกลาง

\* นามสกุล

สกล ใส

\* อาชีพ

รับราชการ

รายได้

0.00

บาท/เดือน

เบอร์โทรศัพท์มือถือ

เบอร์โทรศัพท์

ผู้ปกครอง

\* ลำดับเข้า

นาง

\* ชื่อ

สกล ใส

ชื่อกลาง

\* นามสกุล

สกล ใส

\* อาชีพ

รับราชการ

รายได้

0.00

บาท/เดือน

\* เบอร์โทรศัพท์มือถือ

เบอร์โทรศัพท์

e-mail address

บันทึก

ย้อนกลับ

รูปที่ 22 แสดงหน้าจอแก้ไขข้อมูลผู้สมัคร